บทที่ 2 คำนำหน้านาม (Determiners)

เรื่องที่เรียนรู้

ภาคคำศัพท์ ambitious, due to, location, respected, superior, intern, relief, riot, assassination, enrolled, earned

ภาคไวขากรณ์ คำนำหน้านาม (Determiners)

A bright and ambitious student, Clinton chose Georgetown University due to its location in Washington, D.C., and its respected programs in foreign service. At Georgetown Clinton was a superior student. He was active in student government and served as an intern for Senator Fulbright of Arkansas. In 1968, shortly before his graduation, he performed volunteer relief work for the Red Cross during the riots that followed the assassination of Martin Luther King. After graduation, Clinton went to Oxford University in England as a Rhodes Scholar and traveled through much of Europe and the Soviet Union. Upon his return to America, he enrolled in Yale Law School, where three years later he earned his degree.

From: "Our President: Their Lives and Stories" by Nancy Skarmeas

¹คำที่พิมพ์ตัวพิมพ์หนา คือ คำนำหน้านาม (determiners)

ศัพท์ที่ควรรู้เกี่ยวกับความหมาย

bright (adj.)	= เฉลียวฉลาด
ambitious (adj.)	= มีความทะเยอทะยาน กระตือรือรัน
location (n.)	= ที่ตั้ง สถานที่ตั้ง
respected program (adj. + n.)	= โครงการที่น่าสนใจ
foreign service (adj. + n.)	= การต่างประเทศ
intern (n.)	= ผู้เข้ารับการฝึกหัด
Senator (n.)	= วุฒิสมาชิก
perform (v.)	= ปฏิบัติ กระทำ ดำเนินการ
volunteer relief work	
(n. (adj.) + n. (adj.) + n.)	= งานช่วยเหลือผู้ป่วยในฐานะอาสาสมัคร
the Red Cross (compound n.)	= สภากาชาด
riots (n.)	= การจลาจล
assassination (n.)	= การลอบสังหาร
enrolled (v.)	= สมัครเข้าเรียน ลงทะเบียนเรียน
earned (v.)	= ได้รับ
degree (n.)	= ปริญญา

ด้ายธิบายชนิดของคำสัพท์ ความหมาย และการใช้คำในประโยค

1. ambitious (adj.): มีความทะเยอทะยาน กระตือรือรับ

synonym: aspiring, strong desire to be successful

Ex: My friend is a very ambitious girl and she wants to play at the highest level.

(เพื่อนของฉันเป็นผู้หญิง*ที่มีความทะเยอทะยาน* และเธอต้องการที่จะได้เล่นในระดับ ที่สูงที่สุด) 2. due to (prep.): เพราะ เนื่องด้วย

synonym: because of

Ex: John went to bed late last night due to the large volume of letters.

(จอห์นนอนดีกเมื่อคืนเพราะต้องตอบจดหมายจำนวนมาก)

location (n.): ที่ตั้ง สถานที่ตั้ง
 synonym: site, the place where something is situated

Ex: The first thing he looked at was his office's location.
(สิ่งแรกที่เขามองก็คือ สถานที่ตั้งของที่ทำงานของเขา)

4. respected (adj.): สำคัญและน่าสนใจ เป็นที่นิยมชมชอบ synonym: admired and important

Ex: Nida is a highly respected translator of American novels.

(นิดาเป็นนักแปลนวนิยายอเมริกันที่เป็นที่นิยมชมชอบอย่างมาก

superior (adj.): ยอดเยี่ยม ล้าเลิศ เหนือกว่า
 synonym: better, higher, excellent, remarkable
 Ex: Clinton was said to be of very superior intelligence.
 (โคร ๆ พูดกันว่า คลินตันมีสติปัญญาเฉลียวฉลาดยอดเยี่ยม)

 intern (n.): นักศึกษาฝึกหัดหรือผู้ที่เพิ่งจบปริญญาตรีในสหรัฐอเมริกา synonym: advanced student, recent graduate

Ex: Mary was an intern for her teaching training in Buffalo.
(แมรีเคยเป็นนักศึกษาฝึกหัดสอนหนังสือในเมืองบัฟฟิลโล)

7. relief (n.): ความช่วยเหลือ (ที่ให้กับคนจน คนชรา หรือคนพิการ)
synonym: aid (for the poor, aged, or handicapped)

Ex: No relief drivers were available.
(หาคนขับรถมาแทนไม่ใต้)

8. riot (n.): การจลาจล

synonym: a violence public disorder

Ex: At the prison, five men were killed during the rlot.
(คนถูกฆ่าตาย 5 คนในคุกในระหว่างการจลาจล)

9. assassination (n.): การลอบสังหาร

synonym: murder by sudden or secret attack

Ex: The police were investigating the assassination of John F. Kennedy. (ดำรวจกำลังตรวจสอบการลอบสังหาร จอห์น เอฟ เคเนดี)

10. enrolled (v.): สมัครเข้าเรียน ลงทะเบียนเรียน

synonym: registered

Ex: At 27, he enrolled in an interior design course at London's Royal College of art.

(ตอนอายุ 27 เขาสมัคร*เข้าเรียม*สาขาวิชาการออกแบบภายในที่คณะศิลปกรรม-ศาสตร์แห่งลอนตอน)

11. earned (v.): ได้รับ

synonym: received (as return for effort), gained

Ex: What should be the best way to earn a living?
(วิธีดีที่สุดในการทำมาหากินควรจะเป็นอะไร)

คำนามชนิดต่าง ๆ ที่กล่าวมาแล้วในบทที่ 1 จะมีคำนำหน้านามที่เรียกว่า determiners ซึ่งแบ่งออกเป็น 4 กลุ่ม² คือ

- 1. Articles: a, an the
- 2. Demonstratives: this, that, these, those
- 3. Possessives: my, your, his, her, its, our, their

[้] คำนำหน้านามเหล่านี้ อาจเรียกว่าเป็นคำคุณศัพท์ใต้

4. Expression of quantity (คำนำหน้านามที่แสดงจำนวน): อาทิ each, some, either, any, every

ในบรรดาคำนำหน้านามทั้ง 4 กลุ่ม Articles จะเป็นกลุ่มที่ผู้เรียนภาษาอังกฤษ จะใช้ผิดมากที่สุด เพราะเป็นคำที่ไม่มีความหมายเหมือนกับ your หรือ this ผู้เรียนจึง ต้องรู้กฎเกณฑ์การใช้ Articles และฝึกฝนสม่ำเสมอเพื่อให้เกิดทักษะ เพราะถ้ารู้หลัก อย่างเดียวแต่ไม่ใช้ให้เกิดทักษะและความชำนาญก็จะไม่ทำให้เกิดประโยชน์

1. หลักเกณฑ์การใช้ Article a, an, the

1.1 การใช้ a, an

a และ an เรียกว่า indefinite article เป็นคำนำหน้านามที่ใช้แสดงความ-หมายของคำนามว่าเป็นสิ่งหนึ่งโดยทั่ว ๆ ไป ไม่ชี้เฉพาะเจาะจงว่าเป็นสิ่งไหน อันไหน อาทิ I want to buy a necktie. (ฉันต้องการซื้อเนคไทสักเส้นหนึ่ง)

> Please give me a dollar. (ขอเงิน 1 ดอลล่าร์) Ann is an actress. (แอนเป็นนักแสดง)

จะเลือกใช้ a หรือ an ในกรณีใต

การใช้ a หรือ an ขึ้นอยู่กับเสียงหน้าสุดของคำนาม ถ้าคำนามขึ้นต้นด้วยเสียง
สระ จะต้องใช้ an แต่ถ้าขึ้นต้นด้วยเสียงพอัญชนะ จะใช้ a (ผู้ใช้ต้องแน่ใจว่าเป็น
เสียงมิใช่ตัวสะกด เช่น university เป็นคำที่ขึ้นต้นด้วยเสียงพอัญชนะ /y/ ไม่ใช่เสียง
สระ /a/ จึงต้องใช้ a university

จะเลือกใช้ a หรือ an หรือไม่ใช้ ar an เมื่อใด

a และ an จะใช้นำหน้าคำนามที่นับได้ (Countable nouns) และมี ความหมายโดยทั่ว ๆ ไป ไม่เฉพาะเจาะจงว่าเป็นสิ่งใด อันใด ตัวใด ตัวอย่าง A dog is an animal. (สุนัชเป็นสัตว์) I work in an office. (ฉันทำงานในบริษัท)

I have an aunt. (ฉันมีป้า)

Tom works at a university. (ทอมทำงานในมหาวิทยาลัย)

I need an hour to finish my homework.

(ฉันต้องใช้เวลา 1 ชั่วโมงเพื่อที่จะทำงานให้เสร็จ)

I bought a hat. (ฉันชื้อหมวกมาใบหนึ่ง)

ถ้าคำนามที่นับได้เหล่านี้แสดงพหูพจน์ และไม่ได้เน้นเฉพาะว่าเป็นสิ่งนั้น สิ่งนี้ จะต้องเปลี่ยนการใช้จาก a, an เป็น some หรือคำที่แสดงจำนวน (quantifiers) two, a few, several, a lot เป็นต้น

ตัวอย่าง

I ate a banana. (ฉันทานกล้วยใบหนึ่ง)

I ate some bananas. (ฉันทานกล้วย)

I ate two bananas. (ฉันทานกลัวยสองใบ)

จะไม่ใช้ a หรือ an หรือ quantifiers หน้าคำนามที่นับได้ ถ้าในประโยคนั้น คำนามมีความหมายโดยทั่ว ๆ ไป

ตัวอย่าง

Bananas are inexpensive in Thailand.

(กลัวยราคาถูกในประเทศไทย)

Fruit is good for everybody. (ผลไม้มีประโยชน์กับทุกคน) หรือถ้าคำนามที่นับได้แสดงพหูพจน์ก็ไม่ต้องใช้ a, an

ตัวอย่าง

- A dog is an animal. (สุนัขเป็นสัตว์)
 Dogs are animals. (สุนัขเป็นสัตว์)
- 2. Spanish is a language. (ภาษาสเปนเป็นภาษาหนึ่ง)

Spanish and Italian are languages. (ภาษาสเปนและภาษาอิตาเลียนเป็นภาษา)

คำนามที่นับได้บางคำมีคำคุณศัพท์วางขยายอยู่ข้างหน้า เวลาใช้ a, an จะ ต้องระวังเสียงแรกของคำคุณศัพท์ด้วยว่าเป็นเสียงสระหรือพยัญชนะ เพราะจะต้อง สอดคล้องกับการเลือกใช้ a หรือ an an interesting book (a book) (หนังสือที่น่าสนใจ)

a blue eye (an eye) (ตาสีฟ้า)

an important leader (a leader) (ผู้นำคนสำคัญ)

a faithful animal (an animal) (สัตว์ที่ชื่อสัตย์จงรักภักดี)

an honest guest (a guest) (แขกที่ชื่อสัตย์)

a big umbrella (an umbrella) (ร่มคันใหญ่)

การใช้ a, an ในประโยคและสำนวนต่าง ๆ

1. เมื่อตอบคำถาม What's your job? (คุณทำงานอะไร) หรือ What's your occupation? (คุณมีอาชีพอะไร) หรือ What are you? (คุณทำงานอะไร) จะใช้ a หรือ an หน้าคำนามที่แสดงอาชีพเสมอ

ตัวอย่าง

I am a student.	My father is a senator.
(ฉันเป็นนักศึกษา)	(พ่อของฉันเป็นวุฒิสมาชิก)
I am a nurse.	We are singers.
(ฉันเป็นนางพยาบาล)	(เราเป็นนักร้อง)
I am a lecturer.	Tom and I are policemen.
(ฉันเป็นอาจารย์)	(ทอมและฉันเป็นตำรวจ)
Tom is a psychiatrist.	Jim was a truck driver.
(ทอมเป็นจิดแพทย์)	(จิมเป็นคนขับรถบรรทุก)
My sister is a housewife.	Liz is an artist.
(น้องสาวของฉันเป็นแม่บ้าน)	(ลิชเป็นศิลปิน)

 ใช้ a, an หน้าจำนวนนับที่เป็นหลักร้อย หลักพัน ฯลฯ เป็นโหล หรือหน้าคำที่ แสดงจำนวนต่าง ๆ

a hundred	a great deal of
a thousand	a little

a million	a few
a dozen (of eggs, of	a great many
shirts)	
a lot of	a great number
a large number of	

ตัวอย่าง

A lot of books are paperbacks. (หนังสือมากมายเป็นแบบปกอ่อน)
Do you have a few minutes? (คุณมีเวลาบ้างไหม)
Nick has a number of shirts. (นิคมีเสื้อเชิ้ตจำนวนมาก)

3. โดยทั่ว ๆ ไป คำนามที่มีความหมายแสดงโรคชนิดต่าง ๆ ไม่ต้องมี article นำหน้า อาทิ He died of cancer. (เขาตายด้วยโรคมะเร็ง) She has got tuberculosis. (เธอ เป็นวัณโรค) ยกเว้นโรคที่ไม่รุนแรง อาทิ ปวดศีรษะ ปวดท้อง เป็นหวัด เป็นไข้ จะใช้ indefinite article "a" นำหน้าคำนาม

ตัวอย่าง

She has a rash.	เป็นฝืนคัน
She has a cold.	เป็นหวัด
She has a cough.	la j
She has a headache.	ปวดศีรษะ
She has a backache.	เจ็บหลัง
She has a stomachache.	ปวดท้อง
She has a sore throat.	\ เจ็บคอ

ยกเว้น have influenza (เป็นใช้หวัดใหญ่) have rheumatism (โรคปวดข้อ) ไม่มี article

- 4. ใช้ a หน้าชื่อคน เมื่อใช้เป็น Common noun ไม่ใช่ Proper noun ตัวอย่าง I know a George Browning. → (George Browning = a man) (ฉันรู้จักคนคนหนึ่งที่ชื่อ จอร์จ บราวนิง)

 A Miss Woods wants to speak to you. → (Miss Woods = girl) (มีผู้หญิงที่ชื่อนางสาววูดส์ต้องการพูดกับคุณ)
- 5. ใช้ a ในสำนวนต่าง ๆ ของภาษาอังกฤษที่เป็นลักษณะ fixed collocation (ต้องใช้ ด้วยกันและเรียงลำดับแบบเปลี่ยนตำแหน่งไม่ได้) ตัวอย่างสำนวนที่มี a เช่น

คำกรียา take หรือ have หรือคำกริยาอื่น ๆ + a + คำนาม

take a bath	อาบน้ำ	give a kiss	จูบ
take a walk	เดินเล่น	give an idea	เสนอความคิด
take a break	หยุดพัก	do a favor	ช่วยเหลือ
take a seat	นั่ง	make a change	เปลี่ยน
take a look	ด	make a deal	ตกลงกัน
take a picture	ถ่ายรูป	go for a walk	ไปเดินเล่น
have a chance	มีโอกาส	go for a drive	ไปขับรถเล่น
have a good time	มีความสุข	be a shame	น่าละอาย
give a speech	กล่าวสุนทรพจน์	be a pity	น่าสงสาร

as a result	ว่ากันตามจริง	for a long time เป็นเวลานาน	1
in a hurry	ด้วยความเร่งรีบ	as a matter of fact ความจริงก็คื	อ
all of a sudden	ทันทีทันใด	for a time ชั่วคราว ครั้	งหนึ่ง

และ such + a + adjective + noun

such a bad luck = ช่างโชคร้าย

such a good guy = ชางเป็นคนดี

ความแตกต่างระหว่างการใช้ indefinite article a, an กับ definite article the

เปรียบเทียบการใช้ a หรือ an กับ the ในประโยคที่มีความหมายใกล้เคียงกัน

a/an	the the
 We took a taxi this morning. (เราขึ้นรถแท็กซี่เมื่อเข้านี้) 	1. I left my book in the taxi. (ฉันลืมหนังสือไว้ในรถแท็กซี่)
 A phone is ringing. (โทรศัพท์ดังขึ้น) (ไม่รู้ว่าเป็นเครื่องไหน) 	2. I was in bed when the phone rang. (โทรศัพท์ดังขึ้นตอนที่ฉันนอนอยู่)
3. We have to buy a new door. (เราต้องชื้อประตูบานใหม่)	 There was a knock at the door. (ได้มีเสียงเคาะที่ประตู)
4. I have bought a house in Wales. (ฉันชื้อบ้าน 1 หลัง ในแควันเวลส์)	4. The house is in an agricultural area. (บ้านอยู่ในเขตกสิกรรม)
5. We called for a waiter. (เราเรียกพนักงานเสริฟ)	5. The waiter with a moustache came. (พนักงานเสริฟที่มีหนวดมา)
6. I have to take a train to Hua Hin. (ฉันต้องขึ้นรถไฟไปหัวหิน)	6. How long does it take on the train? (ใช้เวลานานเท่าไหร่บนรถไฟ)
7. Would you like to see a show? (คุณอยากชมการแสดงบ้างไหม)	7. I would like to see the show. (ฉันอยากชมการแสดงนั้นจัง)
8. They could hear a noise. (พวกเขาได้ยินเสียงอะไรสักอย่างหนึ่ง)	8. They could hear the noise of the party. (พวกเขาได้ยินเสียงดังจากงานเลี้ยง)
9. The man was knocked down by a truck. (ผู้ชายคนนี้ถูกรถบรรทุกชน)	9. Tom is the truck driver. (ทอมเป็นคนขับรถบรรทุกคันนั้น)

n/an	the
10. My brother found a coin in a field.	10. He took the coin to the museum.
(น้องชายของฉันพบเหรียญเหรียญ	(เขาเอาเหรียญอันนั้นไปให้พิพิธภัณฑ์)
หนึ่งในสนาม)	

1.2 หลักเกณฑ์หรือแนวคิดในการใช้ definite article "the"

โดยทั่วไปคำนำหน้านามชี้เฉพาะที่เรียกว่า definite article "the" นั้น จะ มีความหมายโดยทั่ว ๆ ไป เหมือนกับ Demonstrative that หรือ those อาทิ that stone หรือ those stones จะมีความหมายเหมือน the stone, the stones ซึ่งมีความหมาย "ก้อนหินก้อนนั้น" "ก้อนหินเหล่านั้น" ตามลำดับ ความหมายของ "the" จึงมีความหมาย ชี้เฉพาะว่า คำนามที่ตามหลัง "the" นั้น คืออะไร คนไหน อันไหน สิ่งไหน ตัวไหน จึงเป็นที่เข้าใจกันในระหว่างผู้พูดและผู้ฟัง ตัวอย่างถ้าพูดว่า I want to buy a car. จะ หมายถึง ต้องการซื้อรถสักคันหนึ่ง ยังไม่รู้ว่าคันไหน แต่ถ้าพูดว่า I want to buy the car. (หรือ that car) จะมีความหมายว่า ฉันอยากซื้อรถคันนั้น (คันที่ผู้พูดกับผู้ฟังไปดูกันมาแล้ว อาจเป็นรถอเมริกัน รถสปอร์ตสีแต่งก็ได้)

การใช้ definite article "the" นอกจากใช้แสดงความชี้เฉพาะเจาะจง ของคำนามแล้ว ยังมีการใช้ "the" ในโครงสร้างอีกหลายรูปแบบในภาษาอังกฤษ โดย วางเป็นแนวกว้าง ๆ ไว้ดังนี้

1) ในการพูดหรือเล่าเรื่อง คำนามที่เอ่ยถึงครั้งแรกจะใช้ article a, an นำ แต่ถ้าเอ่ย ถึงอีกในครั้งต่อ ๆ ไป จะเปลี่ยน a หรือ an หน้าคำนามนั้นเป็น the

์ตัวอย่าง

Yesterday we saw a dolphin near our boat. We watched the dolphin as it jumped out of the water and dived under the boat.
 (เมื่อวานนี้เราได้เห็นปลาโลมาตัวหนึ่งใกล้เรือของเรา เราเฝ้าดูปลาโลมาตัวนั้นในขณะที่มัน กระโดดออกมาจากน้ำ และดำหายเข้าไปใต้ท้องเรือ)

EN 101

- 2. Jim bought a bicycle yesterday. I haven't seen the bicycle yet, but it must be very expensive.

 (จิมชื่อรถจักรยานมาคันหนึ่งเมื่อวานนี้ ฉันยังไม่ได้เห็นรถจักรยานคันนั้นเลย แต่มันต้องแพง แน่ ๆ)
- 3. He bought a novel that looked interesting. He had never heard of the author.

 (the author of the novel)

 (เขาซื้อนวนิยายที่น่าสนใจมาเล่มหนึ่ง เขาไม่เคยได้ยินชื่อผู้ประพันธ์นวนิยายเล่มนี้เลย)
- 2) ในประโยคที่มีส่วนขยายนามเป็นบุรพบทวลี (prepositional phrase) ให้ใช้ definite article "the" หน้าคำนาม เพื่อแสดงความเฉพาะเจาะจง
- The girl in pink dress is Jim's daughter.
 (เด็กหญิงที่สวมชุดสีชมพูเป็นลูกสาวของจิม)
- 2. The bicycle under the tree is mine. (รถจักรยานที่อยู่ใต้ต้นไม้เป็นรถของฉัน)
- 3. The length of the race is ten kilometers.

 (ความยาวของการแข่งขัน คือ 10 กิโลเมตร)

ส่วนขยายอื่น ๆ ที่เป็นอนุประโยคจะบอกความชัดเจนของคำนามได้ จึงต้องใช้
the หน้าคำนามที่ถูกขยาย
ตัวอย่าง

- 1. The bicycle that Joseph bought is black. (รถจักรยานที่โจเซฟซื้อเป็นรถจักรยานสีดำ)
- 2. The bicycle parked over there is very expensive. (รถจักรยานคันที่จอดอยู่ตรงนั้นราคาแพงมาก)
- 3) คำคุณศัพท์ (คำที่บอกคุณลักษณะ บอกสี บอกจำนวน บอกที่มา) อาทิ rich, impossible, homeless, insane, handicapped, underprivileged สามารถเปลี่ยน ชนิดของคำจากคำคุณศัพท์ให้เป็นคำนามได้ โดยมี definite article "the" อยู่

ข้างหน้า และคำนามชนิดนี้แสดงความเป็นพหูพจน์ มีความหมายถึงกลุ่มคน สัตว์ สิ่งของ ที่มีลักษณะนั้น ๆ

ตัวอย่าง

- 1. The homeless are a serious problem for society.
 (พวกไร้ที่อยู่อาศัยเป็นปัญหาสำคัญของสังคม)
- 2. This is designed to help the disabled.
 (สิ่งนี้ถูกออกแบบเพื่อช่วยคนพิการ)
- 3. The rich should help the poor. (คนรวยควรช่วยคนจน)
- 4) ในบางสถานการณ์ ผู้พูดและผู้ฟังได้พูดถึงเรื่องหรือสิ่งต่าง ๆ ที่รู้หรือเห็นอยู่แล้ว คำนามต่าง ๆ ที่พูดถึง จึงนำหน้าด้วย definite article "the" ตัวอย่าง ผู้พูดและผู้ฟังกำลังเข้าชมบ้านเพื่อเช่า

I don't like the living room. It's rather small, and the ceiling is really low. The bedrooms are old and dirty. The stove looks like an antique, but the rent is really low.

(ฉันไม่ชอบห้องรับแขก มันค่อนข้างเล็ก และเพดานห้องก็ต่ำมาก ห้องนอนเก่าและสกปรก เตาไฟก็ยังกับโบราณวัตถุ แต่ค่าเช่าถูกดีที เดียว)

5) คำนามที่คนรู้จักกันทั้งหมด ทุกคนใช้ด้วยกัน หรือเป็นนามที่มีอยู่สิ่งเดียว อันเดียว และผู้คนต้องเกี่ยวข้องด้วยกัน ต้องนำหน้าด้วย definite article "the" อาทิ the sun, the moon, the stars, the earth, the universe คำที่หมายถึงทิศต่าง ๆ อาทิ the north, the south (ยกเว้น ถ้าหมายถึง ไปทางเหนือ ไปทางใต้ หรือความหมาย อื่น ๆ ไม่ต้องมี article) อาทิ

John is going west.

(เป็นสำนวนมีความหมาย จิมกำลังจะตาย)

Jim is going south.

(จิมกำลังเดินทางไปทางใต้)

คำนามบางคำเป็นสิ่งของหรือสถานที่ของคนในกลุ่มเดียวกัน ใช้ด้วยกัน จะใช้
article "the"
ตัวอย่าง

- 1. A: Are you going to the club? → (our club) (คุณกำลังจะไปที่คลับใช่ไหม)
 - B: No, I'm on my way to the office. → (our office)
 (ไม่หรอก ฉันกำลังเดินทางไปที่ทำงาน)
- 2. A: Did you leave the bag in the car? (คุณเอาถุงไว้ในรถใช้ไหม)
 - B: Yes. Please be quiet. The baby is taking a nap. (ใช่แล้ว กรุณาอย่าส่งเสียงตั้ง ลูกกำลังหลับ)
- 6) คำนามที่เกี่ยวข้องกับการบอกลำดับเวลาต่อเนื่อง อาทิ อดีต-ปัจจุบัน-อนาคต ตอนต้น-ตอนกลาง-ตอนท้าย เวลาเช้า-บ่าย-เย็น ฤดูต่าง ๆ อาทิ ฤดูใบไม้ผลิ -ฤดูร้อน-ฤดูหนาว ที่หนึ่ง-ที่สอง-ที่สาม จะใช้ article "the"
 - (In) the past-the present-the future
 (at) the beginning-the middle-the end
 (In) the morning-the afternoon-the evening
 (in) the spring-the summer-the fall (BE autumn) the winter
 (on) the first-the second-the third

ยกเว้น ถ้าเป็นการกล่าวโดยทั่ว ๆ ไป (general concept) ไม่ต้องมี the อาทิ

I prefer spring to summer.

(ฉันชอบฤดูใบไม้ผลิมากกว่าฤดูร้อน)

7) ใช้ the หน้าคำคุณศัพท์หรือกริยาวิเศษณ์ที่แสดง Superlative degree และหน้า Comparative degree ในโครงสร้างเฉพาะบางประโยค

ตัวอย่าง "the" หน้าคำคุณศัพท์และกริยาวิเศษณ์ที่แสดง Superlative degree

A: What was the best and the worst part of your trip? (อะไรเป็นส่วนที่ดีที่สุดและแย่ที่สุดในการเดินทางของคุณ)

B: The best was our visit to Bangkok. The worst part was the plane trip.

(ส่วนที่ดีที่สุดคือ การเยี่ยมชมกรุงเทพฯ ที่แย่ที่สุดคือ การเดินทางบนเครื่องบิน)

ตัวอย่าง ในประโยคที่แสดง Comparative degree บางโครงสร้าง มีการใช้ "the" หน้าคำคุณศัพท์หรือกริยาวิเศษณ์ที่แสดงขั้นกว่าได้ เมื่อใช้ในวลีที่มีการเปรียบเทียบ......of the two

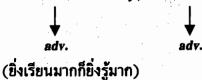
A: Which is larger, Los Angeles or San Francisco? (เมืองไหนใหญ่กว่ากัน ลอสแอนเจลิสหรือซานฟรานซิสโก)

B: Los Angeles is the larger of the two.

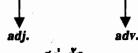
(ลอสแอนเจลิสเป็นเมืองที่ใหญ่กว่าในสองเมืองนี้)

เมื่อใช้ในสำนวนที่มีการเปรียบเทียบ "ยิ่ง.....ก็ยิ่ง....."

The more we study, the more we learn.




The older he gets, the less he remembers.



(ยิ่งอายุมากก็ยิ่งขี้ลืม)

The younger we are, the more hopeful we are.



8) คำนามที่เป็นชื่อของสัตว์ชนิดต่าง ๆ ถ้ามีความหมายถึงชนิด พันธุ์ พวกของสัตว์ นั้น ๆ จะใช้ the นำหน้า

ตัวอย่าง

The dog is man's best friend.

(สุนัขเป็นเพื่อนที่ดีที่สุดของคน)

The mosquito carries disease.

(ยุงเป็นพาทะนำโรค)

The cat is a very lovely animal.

(แมวเป็นสัตว์ที่น่ารัก)

The Siberian tiger is endangered.

(เสือไซบีเรียเป็นสัตว์มีอันตรายที่จะสุญพันธ์)

9) คำนามที่เป็นสำนวนในการชั่ง ตวง วัด เมื่อเวลาบอกหน่วยการชั่ง ตวง หรือวัด จะต้องใช้ the หน้าคำที่แสดงหน่วยนั้น ๆ

ตัวอย่าง

Cherries in Britain are sold by the pound.
(ลูกเซอร์รีในประเทศอังกฤษขายเป็นปอนด์)
Cherries in Bangkok are sold by the kilo.
(ลูกเซอร์รีในกรุงเทพฯ ขายเป็นกิโลกรัม)
We can buy these shirts by the dozen.
(เราอาจจะซื้อเสื้อเชิ้ตได้เป็นโหล)
Silk is sold by the yard.
(ผ้าไหมขายเป็นหลา)

10) คำนามที่เป็นชื่ออุปกรณ์ดนตรีชนิดต่าง ๆ เมื่อใช้เป็นกรรมตามหลังคำกริยาจะมี article "the" นำหน้า

ตัวอย่าง A: Can you play.....? (คุณเล่น....ได้ไหม)

the guitar (ก็ตัวร์)
the violin (ไวโอลิน)
the flute (ชลุ่ย)

B: No. I can play the saxophone. (ไม่ได้ค่ะ ฉันเล่นแซคโซโฟนได้) the xylophone (ระนาด)

11) ใช้ article "the" กับ preposition + the + noun ในวลีต่อไปนี้

for the most part	(ส่วนใหญ่)	on the average	(โดยเฉลี่ย)
for the time being	(ในปัจจุบัน ในตอนนี้)	on the contrary	(ในทางตรงกันข้าม)
in the event of	(ในเหตุการณ์ที่)	on the one hand	(ในด้านหนึ่ง)
in the least	(ไม่แม้แต่น้อย)	on the other hand	(อีกด้านหนึ่ง)
in the long run	(ในระยะยาว)		

อำนามที่ไม่ต้องใช้ article a, an, the

โดยทั่วไปคำนามที่ไม่ต้องมี article ได้แก่ คำนามประเภท mass noun หรือ uncountable noun และคำนามที่เป็น plural countable nouns ในความหมายทั่ว ๆ ไป (generalization or generic nouns)

ตัวอย่าง

- Rice is good for everybody. → (uncountable noun)
 (ข้าวมีประโยชน์สำหรับทุกคน)
- I like to listen to music. → (uncountable noun)
 (ฉันอยากฟังดนตรี)
- 3. Apples are good for you. → (plural countable noun)
 (แอปเปิลมีประโยชน์สำหรับคุณ)
- 5. Environmentalists are against development. → (plural countable noun) (นักสิ่งแวดล้อมไม่เห็นด้วยกับการพัฒนา)
- 6. Siberian tigers are becoming endangered.

 (เสือไซบีเรียเป็นสัตว์มีอันตรายที่จะสูญพันธุ์)

คำ music ในข้อ 2 หมายถึง ดนตรี ในความหมายโดยทั่วไป ไม่เหมือนใน ประโยค

We went to a concert last night. The music was very good. (เราไปดูคอนเสิร์ตเมื่อคืนนี้ ดนตรีเพราะมาก)

The music มีความหมายเฉพาะเจาะจงว่าเป็นดนตรีที่แสดงในคอนเสิร์ตนี้ เท่านั้น

สำหรับคำนามชนิดสามานยนาม (common noun) ที่เป็นคำนามนับได้ (countable noun) โดยหลักไวยากรณ์แล้ว จะนำหน้าโดย indefinite article a, an และ definite "the" ยกเว้นในโครงสร้างต่อไปนี้ไม่ต้องมี article เลยได้

1. ในสำนวนต่าง ๆ

1.1 สำนวนต่าง ๆ ที่มีโครงสร้าง preposition + countable noun

We often travel	by airplane.	โดยเครื่องบิน
Не сате	by bicycle.	โดยรถจักรยาน
•	by boat.	โดยเรือ
	by bus.	โดยรถบัส
	by car.	โดยรถยนต์
	by limousine.	โดยรถรับส่งผู้โดยสารของสนามบิน
	by ship.	โดยเรือ
	by shuttle	โดยขบวนรถ
	by subway.	โดยรถไฟใต้ดิน
	by taxi.	โดยรถแท็กชื่
	by train.	โดยรถไฟ
He sends it	by air.	ทางเครื่องบิน
	by boat.	ทางเรือ () ได้เลือด ()
,	by express mail.	ทางเมล์ด่วน
•	by airmail.	ทางเครื่องบิน

	by parcel.	ที่บห่อ
	by post.	ทางไปรษณีย์
,	by truck.	ทางรถบรรทุก
They went	to bed.	เข้านอน
	to church.	เข้าโบสถ์
	to hospital. (AE นิยมใช้ to the	เข้าโรงพยาบาล
	hospital)	
ing the second second	to prison. (to jail = informal)	เข้าคุก
	to school.	ไปเรียน
5.4	to town.	เข้าเมือง
She stays	in bed.	นอน
	in hospital.	นอนป่วยในโรงพยาบาล
	in prison.	อยู่ในคุก
	in town.	อยู่ในเมือง
They went	on foot.	เดินไป
อื่น ๆ	at best.	อย่างดีที่สุด
	at home. (AE นิยมใช้ stay home)	อยู่บ้าน
	at last	ในที่สุด
	at least	อย่างน้อยที่สุด
	at times.	บางครั้งบางคราว
I did it	by accident.	ด้วยความบังเอิญ
	by chance.	เพราะโอกาสอำนวยให้
	by hand.	ด้วยมือ
	by heart.	ด้วยหัวใจ
	by mistake.	ด้วยความเข้าใจผิด
อื่น ๆ	in case of	ในกรณีที่
	in fact	อันที่จริง
	in general	โดยทั่วไป
- - -	in trouble	อยู่ในความลำบาก

in turn	ถึงตา ถึงคราว
on campus	ที่มหาวิทยาลัย
off campus	นอกมหาวิทยาลัย
 on occasion	บางโอกาส บางครั้ง

1.1 สำนวนที่มีโครงสร้าง noun + conjunction and + noun และ เป็น fixed collocation

bed and breakfast	ที่พักพร้อมอาหาร	light and sound	แสงเสียง
black and white	แจ่มแจ้ง ตรงไปตรงมา	monk and nun	พระและชี
body and soul bread and butter	ร่างกายและจิตใจ ชนมปังทาเนย	north and south pots and pans	เหนือใต้ เครื่องครัว
cart and horse	ม้าเทียมเกวียน	rules and regulations	กฎระเบียบ
father and son flesh and blood	พ่อลูก เลือดเนื้อ	safe and sound salt and pepper	ปลอดภัย เกลือและพริกไทย
ham and eggs husband and wife	แฮมและไข่ ผัวเมีย (สามี :ภรรยา)	time and tide women and children	เวลาและวารี ผู้หญิงและเด็ก
law and order	ความสงบเรียบร้อย		

1.2 สำนวนที่มีโครงสร้าง noun + preposition + noun

arm in arm	ควงแขนกัน	hour after hour	ชั่วโมงแล้วชั่วโมงเล่า
back to back	หลังชนกัน	hand in hand	จูงมือกัน
day after day	วันแล้ววันเล่า	top to bottom	จากบนลงล่าง
face to face	เผชิญหน้ากัน		

ตัวอย่าง

They always walk hand in hand.

(เขาทั้งสองเดินจูงมือกันเสมอๆ)
They are sitting face to face.
(เขานั่งเผชิญหน้ากัน)

1.4 สำนวนที่มีโครงสร้าง verb + noun (+ preposition)

commit murder	ทำการฆาตกรรม	make dinner (for)	ปรุงอาหารเย็น
commit suicide	ฆ่าตัวตาย	make sense (of)	ทำให้มีความหมาย
commit treason	ทรยศ	make trouble (for)	ทำความเดือดร้อน
have confidence	ไว้ใจ	take notice (of)	สังเกต
have faith (in)	ศรัทธาใน	take part (in)	มีส่วนร่วมใน
have time (for)	มีเวลา	take pride (in)	ภูมิใจ
make conversation	พูดคุย	take revenge	แก้แค้น
(with)		(on somebody)	

1.5 คำนามที่ตามหลังสำนวน kind of, sort of, type of, style of ฯลฯ ไม่ต้องมี article นำหน้าคำนาม

ตัวอย่าง

What kind of car do you like?

(คุณชอบรถแบบไหน)

What sort of man is he?

(เขาเป็นคนชนิดไหนกัน)

What type of shirt do you want to buy?

(คุณต้องการชื้อเสื้อเชิ้ตแบบไหน)

2. โรคต่าง ๆ (ที่ไม่ใช่ความเจ็บป่วยเล็ก ๆ น้อย ๆ) จะไม่มี article นำหน้า

A: What's the matter with Laura?

B: Does she have____?

AIDS	โรคเอดส์	heart disease	โรคหัวใจ
allergies	โรคภูมิแพ้	influenza	โรคไข้หวัดใหญ่
appendicitis	โรคไส้ติ่งอักเสบ	malaria	โรคไข้มาเลเรีย
bronchitis	โรคหลอดลมอักเสบ	measles	โรคหัด (อาจใช้ the measles)
cancer	โรคมะเร็ง	mumps	โรคคางทูม (อาจใช้
			the mumps)

	chicken pox	โรคฝีดาษ (อาจใช้	pneumonia	โรคนิวมอเนีย
٠		the small pox)		to the state of th
	cramps	เป็นตะคริว	sinus trouble	โรคไซนัสอักเสบ

3. เกม กีฬาต่าง ๆ ไม่มี article น้ำ

A: Do you like to play?	baseball	ice-skating
(คุณอยากเล่นไหม)	basketball	soccer
	cricket	squash
	football	tennis
	golf	table tennis
	hockey	volleyball

4. คำนามที่มีความหมายถึง วัน เดือน ปี กลางวัน กลางคืน ไม่ต้องมี article นำ

See you (on) 3	Monday
(เจอกันวัน)	end the first
	Tuesday
	Friday
	Sunday
I'll be there in	January
(ฉันจะอยู่ที่นั่นเดือน)	
	March
	September
	December

⁸ British English จะใช้คำบุรพบท on หน้าวันต่าง ๆ แต่ American English ไม่นิยมใช้คำบุรพบทหน้า วันต่าง ๆ อาทิ See you Sunday.

I'm leaving on the sixth of	July	
(ฉันจะไปในวันที่ 6 เดือน)		
	November	
The sun shines	by day.	
(พระอาทิตย์ส่องแสงตอน)		
The moon shines	by night (or at night)	
(พระจันทร์ส่องแสงตอน)		

การใช้หรือไม่ใช้ Article หน้าคำนามชนิดวิสามานยนาม (Proper Nouns)

คำนามที่เป็นชื่อเฉพาะของบุคคล สถานที่ และชื่อสิ่งตีพิมพ์ต่าง ๆ จะต้องขึ้น ต้นด้วยอักษรตัวพิมพ์ใหญ่ (Capitalized) อาทิ Thomas, Los Angeles, The Brooklyn Bridge, Newsweek และถ้าชื่อเฉพาะเหล่านี้มี article "the" ที่มีความหมายเป็นส่วน ของชื่อ ไม่ใช่ article ก็จะต้องเขียนด้วยตัวพิมพ์ใหญ่เช่นเดียวกัน อาทิ The Hague, The Times

ตามปกติแล้ว ชื่อเฉพาะต่าง ๆ จะมี 2 ลักษณะ คือ ส่วนใหญ่เป็นคำที่ไม่ต้องมี article หรือถ้ามี article ก็จะใช้ definite article "the" การใช้ "the" หน้าคำนามชนิด proper nouns หรือไม่ใช้ article ไม่มีกฎเกณฑ์แน่ชัดว่า จะใช้หรือไม่ใช้เมื่อใด นอกจาก มีข้อสังเกตและแนวทางในการใช้คำประเภทนี้ แต่ส่วนใหญ่ผู้ใช้จะต้องใช้ความจำและ ความเคยชินกับวิสามานยนามต่าง ๆ โดยเฉพาะชื่อสถานที่ และสิ่งตีพิมพ์ต่าง ๆ

aumman i	วิสามานยนามที่แสดงเอกพจน์ โดยทั่วไปไม่มี article อาทิ
	John, Bangkok, France
แหวทางที่ 2	วิสามานยนามที่แสดงพหูพจน์ โดยทั่วไปจะมี article "the" นำ อาทิ
	the Smiths, the Philippines, the Hawaiian Islands
ย กับกาม	วิสามานยนามที่ตามด้วยวลีนำหน้าด้วยคำบุรพบท of จะนำหน้าด้วย
	definite article "the" อาทิ the King of Norway

แบบทางที่ 4

ถ้าคำนามมีวิสามานยนามทำหน้าที่เป็นส่วนขยายของคำนาม (วิสานยนามคุณศัพท์) จะใช้ article "the"" นำหน้า

ลักเกณฑ์การใช้หรือไม่ใช้ article a, an, the

แนวทางที่ 1 →คำวิสามานยนามเอกพจน์ในกลุ่มต่อไปนี้ไม่ต้องใช้ article

1.1 ไม่ใช้ article หน้าชื่อคน หรือหน้าคำ Miss, Ms., Mrs., Mr. หน้าคำที่ แสดงตำแหน่งทางวิชาการ อาทิ Dr. Professor, Associate Professor และหน้ายศ ตำแหน่ง บรรดาศักดิ์ อาทิ Earl, Lady เป็นต้น

ตัวอย่าง

Lady Diana died in the car accident.

Dr. Wolf is a famous professor at U.C.L.A.

) ถ้ามีความหมายเป็นสามานยนาม อาทิ

I know a Mary Brown. (ฉันรู้จักคน ๆ หนึ่งที่ชื่อ แมรี บราวน์)

1.2 วิสามานยนามที่เป็นชื่อในปฏิทิน (Calendar names) อาทิ วันต่าง ๆ เดือน วันสำคัญ ไม่ใช้ article

Sunday

Monday

Saturday

January

March

September

Memorial Day Christmas Eve

Labor Day

เมื่อใช้วิสานยนามเหล่านี้เป็นส่วนขยายคำนาม (adjective) มี article a หรือ the ได้ อาทิ

> I plan to spend an April in Rome. (ฉันคิดจะไปเที่ยวโรมในเดือนเมษายนของปีใดปีหนึ่ง)

1.3 ชื่อสถานที่ (Place names) ส่วนใหญ่ไม่มี article 1.3.1 สถาบันการศึกษา

Ramkhamhaeng University, Oxford University, King College, Oregon State University, Harvard University (ยกเว้น The University of......)

1.3.2 สถานีขนส่ง สนามบิน

Heathrow Airport, Newark Airport, Waterloo (Railway)
Station, Hualumpong Station, Victoria Station
ชื่อบริษัท สถานี สนามบิน บางแห่งมีรูปพหูพจน์ และไม่ใช้
article

American Airlines, United Airlines, British Airways, Greyhound Bus Lines, Royal Coach Tours

1.3.3 Nuu (Roads and Streets etc.)

Elm Street, Geary Boulevard, Riverside Drive, Queen Elizabeth Way, Georgetown Turnpike (Pike), Allington Parkway

1.3.4 สวนสาธารณะ จตุรัส (Parks, Squares and Plazas)

Hyde Park, Washington Park, Times Square, Union
Square, Halladie Plaza

1.3.5 เมือง (Cities)

Bangkok, Paris, London, New York City, Dallas, San Francisco, Los Angeles

1.3.6 จังหวัด หรือ มณฑล (Provinces)

Quebec, Ontario, Alberta (ทั้งหมดอยู่ในประเทศแคนาดา)

- 1.3.7 รัฐ (States) ในสหรัฐอเมริกามี 50 รัฐ อาทิ
 New York, Vermont, Maryland, Virginia, Washington,
 Texas
- 1.3.8 ประเทศ (Countries)

Thailand, China, Japan, France, West Germany, Poland

1.3.9 ทวีป (Continents)

Asia, Australia, Africa, Europe, North America, South America

1.3.10 ดาวเคราะห์ต่าง ๆ (Planets)

Venus, Mars, Jupiter, Mercury, Saturn, Pluto

1.4 ชื่อเกี่ยวกับสถานที่ทางภูมิศาสตร์ (Geographical Features and Regions) อาทิ เกาะ ภูเขา อ่าว แหลม และทะเลทราย ส่วนใหญ่จะนำหน้าด้วย article "the" สำหรับคำที่ไม่มี article ได้แก่

1.4.1 เกาะ (Islands)

Fuji, Christmas Island, Long Island, Tahiti, Trinidad

1.4.2 ภูเขา (Mountains)

Mount Everest, Black Mountain, White Mountain, Mount Fuji

1.4.3 อ่าว (Bays)

Hudson Bay, Oyster Bay, San Francisco Bay

1.4.4 แทลม (Capes)

Cape Cod, Cape Canaveral, Cape Horn

1.4.5 ทะเลสาบ (Lakes)

Crater Lake, Crystal Lake, Lake Geneva

ชื่อเมือง เชต แคว้น มณฑลต่าง ๆ บางแห่ง อาจมีหรือไม่มี article "the" ก็ได้ อาทิ boroughs ต่าง ๆ ของ New York City มี Brooklyn, Manhattan, Queens และ The Bronx รัฐต่าง ๆ 6 รัฐบริเวณตะวันออกเฉียงเหนือของสหรัฐอเมริกา เรียกว่า New England ในประเทศฝรั่งเศสมี Southern France ในออสเตรเลียมี The Outback ไม่ใช้ article ในคำ Siberia, Appalachia แต่ใช้ article "the" ใน the Crimea,

the Ukraine รวมทั้งไม่ใช้ the ในคำ Southeast Asia แต่ใช้ The Middle East เหล่านี้ เป็นปัญหาที่ผู้เรียนต้องใช้ทักษะความจำและความเคยชิน

แนวทางที่ 2 → คำวิสามานยนามที่มีรูปพหูพจน์ในกลุ่มคำต่อไปนี้ ส่วนใหญ่ใช้ definite article "the"

- 2.1 ชื่อสกุล (Sumame) ที่เดิมปัจจัย -s จะมีความหมายถึง บุคคลใน ครอบครัวนั้นทุกคน ต้องใช้ the นำหน้า อาทิ The Smiths (ครอบครัวสมิธ) The Clintons (ครอบครัวคลินตัน)
- 2.2 วันสำคัญต่าง ๆ จะเติมปัจจัย -s, -es แสดงวันสำคัญนั้น ๆ หลาย ๆ ครั้ง จะใช้ the นำหน้า อาทิ The Christmases มีความหมาย "วันหยุดคริสต์มาสหลาย ๆ ครั้ง"
- 2.3 ชื่อที่เกี่ยวกับสถานที่ทางภูมิศาสตร์ อาทิ สวนสาธารณะ เกาะ เทือกเขา ทะเลสาบ ประเทศ ถ้ามีรูปปัจจัย -s, -es ให้ใช้ article "the" นำหน้า

ghaghariame:	the Everglades	A Property of the second
เกาะ	the Canary Islands (The Can	aries) the Hawaiian Islands,
The state of the s	the Philippine Islands	
เกือกเหา	the Alps, the Andes, the App	palachian Mountains, the Atlas
	Mountains, the Caucasus Mo	untains, the Himalayas (หรือ the
	Himalayan Mountains), the l	Pyrenees, the Rockies, the Urals
ทะเลลาบ	the Great Lakes (ประกอบด้วย	Lake Superior, Michigan,
	Huron, Erie, Ontario), the Fi	inger Lakes

2.4 ชื่อประเทศที่ลงท้ายด้วยปัจจัย -s, -es จะใช้ article "the" นำหน้าชื่อ และ มีบางประเทศที่ถึงแม้จะไม่ได้มีปัจจัย -s, -es แต่ก็ใช้ the ด้วย

ชื่อประเทศที่นำหน้าด้วย the มีดังต่อไปนี้

The Bahamas	The Gambia	The Solomon Islands
The Cayman Islands (The	The Isle of Man	The Turks and Caicos Islands
Caymans)		

The central African Republic	The Leeward Islands	The United Arab Emirates
The Channel Islands	The Maldives	The United Kingdom (of
		Great Britain and Northern
		Ireland)
The Comoros	The Marshall Islands	The United States (of
		America)
The Czech Republic	The Netherlands	The Virgin Islands
The Dominican Republic	The Netherlands	The Wallis and Futuna
	Antilles	Islands
The Falkland Islands	The Philippines	

แนวทางที่ 3 → คำวิสามานยนามที่ตามด้วยวลีที่นำหน้าด้วยคำบุรพบท of (of phrase) จะใช้ the นำหน้าวิสามานยนาม

3.1 ชื่อตำแหน่งต่าง ๆ

the President of the United States (ประธานาธิบดีของสหรัฐอเมริกา)
the Prime Minister of the United Kingdom (นายกรัฐมนตรีอังกฤษ)
the Secretary of State (รัฐมนตรีว่าการกระทรวงต่างประเทศ)
the Prince of Wales (มกุฎราชกุมารแห่งเวลส์)
the Emperor of Japan (สมเด็จจักรพรรดิ์ญี่ปุ่น)
the King of Jordan (กษัตริย์จอร์แดน)

- 3.2 วันสำคัญต่าง ๆ อาทิ วันชาติสหรัฐอเมริกา the fourth of July
- 3.3 ชื่อสถานที่ต่าง ๆ ที่มี of-phrase

3.3.1 ชื่อสถาบันการศึกษา

the University of California, the University of Texas, the Massachusetts Institute of Technology, the California Institute of Technology

3.3.2 ชื่อเกาะ อ่าว แหลม ทะเล ช่องแคบ ที่มี of-phrase อาทิ
the Gulf of Mexico, the Gulf of Thailand, the Gulf of Aden,
the Gulf of Oman (ยกเว้น the Persian Gulf ที่ไม่ใช้ ofphrase), the Bay of Bengal, the Bay of Naples, the Cape of
Good Hope, the Strait of Gibraltar, the Strait of Magellan,
the Sea of Japan

3.3.3 ชื่อเมือง จังหวัด รัฐ ที่มี of-phrase อาทิ
the city of Boston, the province of Quebec, the state of
Maine

3.3.4 ชื่อประเทศและทวีป

The People's Republic of China (ชื่อไม่เป็นทางการคือ China)
The Republic of the Philippines (ชื่อไม่เป็นทางการคือ The Philippines)
The Kingdom of the Netherlands (ชื่อไม่เป็นทางการคือ The Netherlands)
The United States of America (ชื่อไม่เป็นทางการคือ America)
The Continent of Asia (ชื่อไม่เป็นทางการคือ Asia)

แนวทางที่ 4

→ ถ้าคำนามมีวิสามานยนามขยายคำนามด้วยกัน ให้ใช้ article "the"
นำหน้า และคำนามบางกลุ่ม อาทิ คำนามที่เป็นชื่อของแม่น้ำ ลำคลอง อาจจะใช้
the นำหน้าวิสามานยนาม ตัดสามานยนามไปได้ อาทิ the Panama จากวลี the
Panama Canal หรือ the Mississippi จาก the Mississippi River
ตัวอย่าง สามานยนามที่ถูกขยายด้วยวิสามานยนามที่ทำหน้าที่เป็นวิสานมานย—
คุณศัพท์ (บางครั้งต้องเปลี่ยนรูป) และนำหน้าด้วย article the มีดังนี้
(บางคำอาจมีหรือไม่มีสามานยนามได้)

4.1 คำที่เกี่ยวกับสถานที่

The Ritz Hotel, the Mark Hopkins Hotel, the Algonquin (Hotel), the British Museum, the National Portrait Gallery, the Louvre

(Museum), the Prado (Museum), the Huntington Library, the Library of Congress

4.2 คำที่เกี่ยวกับแม่น้ำ ลำคลอง ทะเล ทะเลทราย ขั้วโลก ฯลฯ

4.2.1 คำที่เป็นชื่อแม่น้ำ (Rivers) นิยมละคำ River

the Amazon	the Nile	
the Conco	the Rhine	
the Ganges	the Rio Grande	
the Hudson	the St. Lawrence	
the Mississippi	the Thames	
the Niger	the Yangtze	

4.2.2 คำที่เป็นชื่อลำคลอง (Canal) ช่องแคบ (Strait) ทะเล (Sea) และมหาสมุทร (Ocean)

	Weig .	คลอง อ้าว มหาสมุทร
the Adriatic Sea	the Mediterranean (Sea)	the Antarctic (Ocean)
the Aegean Sea	the North Sea	the Arctic (Ocean)
the Arabian Sea	the Norwegian Sea	the Atlantic (Ocean)
the Baltic Sea	the Philippine Sea	the Indian (Ocean)
the Black Sea	the Red Sea	the Pacific (Ocean)
the Caribbean (Sea)	the South China Sea	the Panama Canal
the Caspian Sea	the Yellow Sea	the Persian Gulf
the Ionian Sea	The Market State of the Control of the State of the Control of the	

4.2.3 อื่น ๆ อาทิ ทะเลทราย ขั้วโลก เส้นแบ่งเขต (tropic) ฯลฯ

the Equator	แถบเส้นศูนย์สูตร	the Sahara	ทะเลทรายชาฮารา
the Far East	ตะวันออกไกล	the South Pole	ขั้วโลกใต้
the Middle East	ตะวันออกกลาง	the Tropic of	เส้นแบ่งเขตโชนร้อน
(the Near East)		Cancer	

the North Pole	ขั้วโลกเหนือ	the Tropic of	เส้นแบ่งเขตฤดูหนาว
the Orient	ตะวันออกไกล ภาค ตะวันออก เอเชีย	Capricon	

Exercise 1 Use "a," "an" or blank to complete the sentences.

1. Bangkok is city. 2. A cat is animal. 3. Europe is continent. fruit is good in Thailand. 4. 5. Cats are animals. 6. Japan and China are countries in Asia. 7. I have sister. 8. We bought car yesterday. 9. I spent..... hour there. 10. Mary has umbrella in her hand. 11. Cuba is island. 12. Alice works in office. 13. horse has hooves. 14. I live in apartment building. 15. My English class lasts hour. 16. I need to see doctor. 17. hour has sixty minutes. 18. My father has office downtown.

19. I'd like glass of water.

20. Jack has honest face.

Exercise 2 Complete the sentences. Use a, an, the or blank. Are you going to post office? 1. 2. Don usually goes to church on Sundays. Montreal is large city in Canada. 3. 4. We live in old house near station. 5. Tom is in bathroom. He's taking bath. 6. I wouldn't like to be in prison. Bob is best player in our football team. 7. 8. I turned off light, opened door and went out. 9. What isworld? 10. My favorite sports are tennis and skiing.

Exercise 3 Look at the bold-printed words in these sentences. Underline the correct one (ones).

- 1. Children / The children learn things / the things quickly.
- 2. Everybody needs friends / the friends.
- 3. Your garden is very nice. Flowers / The flowers are beautiful.
- 4. Corsica / The Corsica is an island in Mediterranean / the Mediterranean.
- 5. You must visit Museum of Modern Art / the Museum of Modern Art. It's very interesting.
- 6. Panama Canal / The Panama Canal joins Atlantic Ocean / the Atlantic Ocean and Pacific Ocean / the Pacific Ocean.
- 7. Alan is studying Sociology at London University / the London University.
- 8. Manila / The Manila is the capital of Philippines / the Philippines.
- 9. Have you ever been to Netherlands / the Netherlands?
- 10. Would you like to go to Bahamas / the Bahamas or Maldives / the Maldives?

EN 101

From Exercises 4-6. Insert a / an or the where necessary or leave a blank where no article is required.

Exercise 4

(1)Titanic, a British Steamer, sank in (2)	
North Atlantic last night after hitting (3) iceberg, dis	; - ,
approving its builders claims that it couldn't be sunk.	

Exercise 5

1 worst nuclear accident ever to occur in 2
United States took place at 3 three mile Island nuclear
reactor in 4——Pennsylvania yesterday. 5—— causes were
6 equipment failure and 7 human error, leading to
a loss of coolant in 8 reactor and a partial meltdown of
9 reactor's nuclear core. 10 melt-down of
11 nuclear core could have been total. If 12
coolant hadn't been lost, 13 accident might not have
happened.

Exercise 6

grant .	1 dignified private man, George Washington won
	2 office of 3 president and 4 role of
1	"Father of Our Country" due largely to his courageous and
	5 skillful leadership during 6 American Revolu-
	tion. It was 7 Washington who led 8 colonists in
	their revolt against 9 British: It was he who silently stole

across 10 Delaware River to surprise and defeat
11 British at 12 Princeton and 13
Trenton, he who suffered with his men through the bleak winter of
1777-78 at Valley Forge, and he who, at Yorktown, proudly
accepted 14 surrender of 15 general Cornwalles
that formally ended 16 Revolution. Thus it was
17 General George Washington of 18
Virginia whom 19 citizens of 20 new United
States of America elected to lead them in their first bold steps as a
nation.

2. Demonstratives: this, these, that, those

คำนำหน้านาม (determiners) นอกจาก article a, an, the แล้ว ยังมีคำ Demonstratives this, these, that, those ที่ใช้เป็น Definite Determiners (คำนำหน้า นามที่ชี้เฉพาะว่าเป็นสิ่งนี้ อันนี้ สิ่งนั้น เหล่านั้น) บางครั้งเรียกคำเหล่านี้ว่าเป็น Demonstrative adjectives

ตัวอย่าง

- This examination is difficult.
 (ข้อสอบชุดนี้ยาก)
- That examination is easy.
 (ข้อสอบชุดนั้นง่าย)
- 3. These questions are difficult. (คำถามเหล่านี้ยาก)
- 4. Those questions are clear. (คำถามเหล่านั้นชัดเจนดี)

การใช้ definite determiners this, that จะนำหน้าคำนามที่เป็นคำนามเอกพจน์ นับได้ (countable) และหน้าคำนามที่นับไม่ได้ (uncountable) ความแตกต่างของการ ใช้ this กับ that อยู่ที่ความหมายของคำนาม ถ้าคำนามอยู่ใกล้ผู้พูดจะใช้ this (พหูพจน์ these) และถ้าคำนามอยู่ใกลจากผู้พูด ใช้ that (พหูพจน์ those) ตัวอย่าง

- This book is easy.
 (หนังสือเล่มนี้ง่าย) → (อยู่ใกล้)
- That milk is sour.
 (บมขวดนั้นเสีย) → (อยู่ใกล)

Definite determiners these, those จะใช้นำหน้าคำนามนับได้พหูพจน์ ทั้ง 2 คำ จะ มีความแตกต่างกันในด้านของความหมาย ตัวอย่าง

These shirts are mine.
 (เสื้อพวกนี้เป็นของฉัน) → (อยู่ใกล้)
 Those shirts are yours.
 (เสื้อพวกนั้นเป็นของท่าน) → (อยู่ใกล)

คำนำหน้านาม this, that, these, those ในประโยคที่ 1, 2, 3, 4 จะทำหน้าที่ เป็นคำสรรพนามที่เรียกว่า Demonstrative pronouns ได้

ตัวอย่าง

This examination is difficult. → (คำนำหน้านาม)
 (ข้อสอบชุดนี้ยาก)
 This is difficult. → (คำสรรพนาม)
 (ข้อสอบชุดนี้ยาก)

2. That examination is easy.

(คำนำหน้านาม)

(ข้อสอบชุดนั้นง่าย)

That is easy.

(คำสรรพนาม)
(ข้อสอบชุดนั้นง่าย)

3. These questions are difficult.

(คำนำหน้านาม)

(คำถามเหล่านี้ยาก)

These are difficult. → (คำสรรพนาม) (คำถามเหล่านี้ยาก)

4. Those questions are clear. → (คำนำหน้านาม) (คำถามพวกนั้นชัดเจนดี)

Those are clear. → (คำสรรพนาม)
(คำถามพวกนั้นชัดเจนดี)

3. Possessives: my, our, your, his, her, its, their (une Tom's)

คำนำหน้านาม 7 คำนี้ (ไม่นับ *Tom's*) เป็นรูปที่แสดงความเป็นเจ้าของของ คำสรรพนาม จึงเรียกว่าเป็น *Possessive determiners* และเนื่องจากคำนำหน้านาม เหล่านี้ทำหน้าที่ขยายคำนาม จึงเรียกว่า *possessive adjectives* ได้

คำนำหน้านามทั้ง 7 คำ เป็นคำที่มาจากรูปแสดงการก (case) ของคำ บุรุษสรรพนาม ซึ่งจะได้กล่าวในบทต่อไป

คำนำหน้านามทั้ง 7 คำนี้ จะเกิดขึ้นหน้าคำนามได้ทุกประเภท และได้ทั้ง เอกพจน์ พหูพจน์ ทั้งคำนามที่นับได้และนับไม่ได้ ความแตกต่างของการใช้คำนำหน้า นามเหล่านี้อยู่ที่ความหมายของคำเหล่านี้เอง ไม่มีความเกี่ยวข้องกับชนิดของนามและ พจน์ของคำนามแต่อย่างใด

Possessive Determiners	Nouns and the control of the control
my, our, your, his, her, their	house, houses, role, address, honesty, madness,
	government, arrival, cream, song, songs, teaching, love
its	tail, eyes, ears, legs, thirsty, anger, hunger

Exercise 7 Use possessive adjectives to complete the sentence.

Examples: This book belongs to me. OR I own this book. = It is my book.

This pen belongs to him. It is pen. 1. 2. She owns that raincoat. It is raincoat. This car belongs to you. It is car. 3. They own that house. It is house. 4. These shirts belong to them. They are shirts. 5. I own that apartment. It is apartment. 6. Those flowers belong to us. They are flowers. 7. These gifts belong to him. They are gifts. 8. This umbrella belongs to her. It is umbrella. 9.

10. This cage belongs to that bird. It is cage.

คำบามที่แสดงเจ้าของ (Possessive Case)

คำที่วางหน้านามหรือขยายคำนามอีกชนิดหนึ่ง คือ คำนามที่แสดงเจ้าของ ใน ภาษาอังกฤษปัจจุบันจะมีวิธีการแสดงเจ้าของของคำนามได้ 2 วิธี คือ การแสดงด้วย การใส่เครื่องหมาย ' (Apostrophe) หลังคำนาม หรือใช้ 's และการใช้วลี of-phrase ตัวอย่าง

- 1. Were the girl's speeches better than the boy's?

 (การกล่าวปราศรัยของเด็กผู้หญิงคนนี้ดีกว่าของเด็กผู้ชายคนนั้นใช่ไหม)
- 2. Were the girls' grades better than the boys'?

 (คะแนนของเด็กผู้หญิงพวกนี้ดีกว่าคะแนนของเด็กผู้ชายพวกนั้นใช่ไหม)
- 3. The boy is the son of a famous actor.

 (เด็กผู้ชายคนนี้เป็นบุตรชายของนักแสดงที่มีชื่อเสียง)

หลักการใช้เครื่องหมาย ' และ 's

- 1. การแสดงเจ้าของของคำนามจะใช้ 's หรือ ' เมื่อคำนามที่แสดงความเป็น เจ้าของเป็นคนหรือสัตว์ หรือเรียกได้ว่า เป็นสิ่งมีชีวิต (animate) ถึงแม้ว่าคำนามที่ถูก ขยายจะไม่ใช่คนหรือสัตว์ก็ตาม อาทิ Jim's son, Jim's book, The students' grades, The students' parents, The dog's food, The dog's owner, The boss's cousin
- 2. ถ้าคำนามที่แสดงเจ้าของไม่ใช่สิ่งมีชีวิต (คนหรือสัตว์) แต่ถ้าวางขยายหน้า คำนามที่เป็นสิ่งมีชีวิต (animate) จะนิยมใช้ ' และ 's ด้วย อาทิ The Titanic's crew, The ship's captain, The bank's security guards
- 3. ถ้าคำนามที่ถูกขยายด้วยคำนามที่แสดงเจ้าของ เป็นคำที่มีความหมายเป็น abstract nouns หรืออาการนาม จะใช้ 'หรือ 's กับคำนามที่ทำหน้าที่ขยายนาม อาทิ The plane's arrival, The project's proposal, The paper's introduction, The team's pressure
- 4. ถ้าวลีนั้น (possessive noun + noun) มีความหมายเกี่ยวข้องกับกิจกรรม ปัญหา ผลผลิต การกระทำ ฯลฯ ที่เกิดขึ้นจากการกระทำของมนุษย์ จะใช้ ' หรือ 's

EN 101

ไม่ใช้ of-phrase อาทิ The big city's garbage problem, a week's vacation, today's journal

5. ถ้าคำนามที่แสดงเจ้าของมีความหมายถึงปรากฏการณ์ธรรมชาติต่าง ๆ จะ ใช้ 'หรือ 's อาทิ the earth's crust, the earth's gravity, the ground's shaking (in the earthquake), The sun's rays

. แนวทางการใช้ ' หรือ 's "

- 1. คำนามที่แสดงเอกพจน์ จะแสดงเจ้าของด้วยการเติม 's ตัวอย่าง
- 1. The girl's book is on the table.

 (หนังสือของเด็กผู้หญิงคนนี้อยู่บนโต๊ะ)
- 2. I fixed the child's bicycle.

 (ฉันได้ช่อมรถจักรยานของเด็กคนนี้)
- 3. Sally's last name is White. (นามสกุลของแซลลีคือไวท์)
- 4. This is a woman's purse.
 (นี่เป็นกระเป๋าสตางค์ของผู้หญิง)
- 5. Do you know my sister's husband? (คุณรู้จักสามีของน้องสาวของฉันไหมคะ)
- 2. คำนามที่แสดงเอกพจน์ แต่มีพยัญชนะท้ายสะกดด้วย -s หรือ -ss จะ แสดงเจ้าของ ได้ 2 แบบ คือ
- 2.1 ใส่ 's ท้ายคำ อาทิ Thomas's report, my boss's car, Phyllis's last name
- 2.2 ใส่เฉพาะเครื่องหมาย apostrophe (') แสดงความเป็นเจ้าของ เท่านั้น อาทิ Thomas' report, my boss' car, Phyllis' last name

EN 101

- 3. คำนามที่แสดงพหูพจน์ จะแสดงเจ้าของได้ 2 แบบ คือ
- 3.1 ถ้าคำนามแสดงพหูพจน์ด้วยการเติมปัจจัย -s, -es จะแสดง เจ้าของด้วยการเติมเฉพาะเครื่องหมาย apostrophe (') เท่านั้น ตัวอย่าง
- 1. The students books are on the desk. (หนังสือของนักศึกษาอยู่บนโต๊ะ)
- 2. The ladies' shoes are expensive. (รองเท้าของผู้หญิงมีราคาแพง)
- 3. Do they know their wives schedule? (พวกเขารู้ตารางเวลาภรรยาของเขาหรือเปล่า)
- 3.2 คำนามที่แสดงพหูพจน์ด้วยการเปลี่ยนเสียงสระภายใน อาทิ men, women หรือคำพหูพจน์ที่ไม่ได้ลงท้ายด้วยปัจจัย –s, es อาทิ deer, fish จะแสดงความเป็นเจ้าของด้วยการใช้ 's ตัวอย่าง
- 1. The men's clothes are on the second floor. (เสื้อผ้าผู้ชายวางขายอยู่บนชั้นสอง)
- 2. I'm looking for my children's bike. (ฉันกำลังมองหารถจักรยานของเด็ก ๆ อยู่)

การออกเสียง หรือ "รา

การออกเสียง ' หรือ 's เพื่อแสดงเจ้าของของคำนาม มีหลักในการออก เสียงเหมือนกับการออกเสียง -s, es ที่แสดงพหูพจน์ของคำนาม ดังนี้

1. ' หรือ 's ท้ายคำนามที่มีเสียงท้ายสุดเป็นเสียง /s, z, š, ž, č, j/ หรือเป็นคำที่สะกดท้ายสุดด้วยพยัญชนะ -s, -ss, -z, -zz, -sh, -ge, -ch และ dge จะออกเสียง ' หรือ 's เป็นเสียง / \ominus z/ (ออกเสียงเหมือน -es ในคำ classes, judges)

ตัวอย่าง

George's hat /əz /

Phyllis's last name /əz/

Bush's wife /az/

2. ' หรือ 's ท้ายคำนามที่มีเสียงท้ายสุดเป็นเสียงอโฆษะ อาทิ ท้ายเสียง /p, t, k, f, θ / หรือท้ายคำที่สะกดด้วย p, t, k, c, f, fe, th จะออกเสียงเป็นเสียง อโฆษะ /s/

ตัวอย่าง

Philip's car / s /

My wife's poem / s /

Jack's song / s /

The students' book / s /

A week's vacation / s /

3. 'หรือ 's ท้ายคำนามที่มีเสียงท้ายสุดเป็นเสียงสระ หรือเสียง พยัญชนะโฆษะ อาทิ /b, d, g, v, δ , l, r, m, n/ หรือท้ายคำที่ลงท้ายด้วย ตัวสะกด b, d, g, v, th, l, r, m, mb, mn, n เป็นต้น จะออกเสียงเป็นเสียงโฆษะ /z/

ตัวอย่าง

Bob's friend / z /

Sam's son / z /

The dog's food /z /

Sally's hat / z /

Dave's suitcase / z /

Jimmy's boots / z /

ทารแสดงเจ้าของด้วย of-possessive

1. จะใช้ of แสดงเจ้าของของคำนาม เมื่อคำนามที่แสดงเจ้าของและคำนามที่ ถูกขยายไม่ใช่สิ่งมีชีวิต (inanimate) โดยเฉพาะเมื่อคำนามทั้ง 2 ส่วนนี้มีความสัมพันธ์ กัน เป็นส่วนหนึ่งของกันและกัน อาทิ

The blade of the knife

= ใบมีด (ใบของมีด)

The drawer of the desk

= ลิ้นชักโต๊ะ

The door of the car

= ประตูรถ

The trunk of the car

= กระโปรงหลังของรถหรือ

ท้ายรถสำหรับเก็บของ

The legs of the table

= ขาโต๊ะ

การใช้วลี of-possessive แสดงเจ้าของของคำนามแบบนี้ อาจใช้แบบ noun + noun โดยใช้ noun เป็นส่วนขยายหรือทำหน้าที่เป็นคุณศัพท์ขยายคำนามหลัก อาทิ the knife blade, the desk drawer, the car door, the car trunk และ the table legs ได้

- 2. จะใช้ of-possessive เมื่อคำนามที่แสดงเจ้าของมีส่วนขยายอื่น ๆ อีก ตัวอย่าง
- My sister is the owner of the prize-winning dog.
 (น้องสาวของฉันเป็นเจ้าของสุนัขตัวที่ได้รับรางวัลชนะเลิศ)
 ถ้าไม่มีส่วนขยายประโยคนี้จะใช้ 's
 My sister is the dog's owner.
 (น้องสาวของฉันเป็นเจ้าของสุนัขตัวนี้)
- Who is the mother of the lovely, young bride?
 (ใครเป็นแม่ของเจ้าสาวที่ยังสาวและสวยคนนี้)
 ถ้าไม่มีส่วนขยายประโยคนี้จะใช้ 's
 Who is the bride's mother?
 (ใครเป็นแม่ของเจ้าสาวคนนี้)
- 3. ในบางครั้งคำนามที่แสดงเจ้าของเป็นคน แต่ใช้ of-possessive แทน 's ถ้าใช้ ในโอกาสที่เป็นพิธีการ หรือเพื่อเน้นย้ำการเป็นเจ้าของ หรือเพื่อให้เห็นความสำคัญของ การเป็นเจ้าของของคนนั้น ๆ ตัวอย่าง
- 1. A lot of well-known plays of William Shakespeare are now on movies.

 (ละครที่มีชื่อเสียงของวิลเลียม เชคสเปียร์ จำนวนมากตอนนี้ถูกถ่ายทำเป็นภาพยนตร์)
 - * ไม่ใช้ William Shakespeare's well-known plays....

2. The novels of Ernest Hemingway were on all reading lists.

(นวนิยายของเอิร์นเนสต์ เฮมิงเวย์ เป็นนวนิยายขายดี)

* ไม่ใช้ Ernest Hemingway's novels.....

จะใช้ 's และ of-possessive เมื่อคำนามที่แสดงเจ้าของมีความหมายไม่เฉพาะ เจาะจงว่าเป็นใคร

ตัวอย่าง

- The life expectancy of a woman is greater than that of a man.
 (ผู้หญิงจะมีอายุยืนยาวกว่าผู้ชาย)
- 2. A woman's life expectancy is greater than a man's.

 (อายุของผู้หญิงจะยืนยาวกว่าของผู้ชาย)

การใช้ preposition of + 's

ประโยคในภาษาอังกฤษมีการแสดงเจ้าของทั้ง of และ 's อาทิ ใน ประโยคคำถามและคำตอบต่อไปนี้

- 1. A: Who is Susan? (ชูซานเป็นใคร)
 - B: She is my friend. (เธอเป็นเพื่อนของฉัน)

OR

She is a friend of mine. (เธอเป็นเพื่อนของฉัน)

ΛR

She is one of my friends. (เธอเป็นเพื่อนของฉันคนหนึ่ง)

- 2. A: Who is Jack? (แจ็คเป็นใคร)
 - B: He is Jim's friend. (เขาเป็นเพื่อนของจิม)

OR

He is a friend of Jim's. (เขาเป็นเพื่อนของจิม)

He is one of Jim's friends. (เขาเป็นเพื่อนของจิมคนหนึ่ง)

Exercise 8 Complete the sentences with the possessive form of the nouns in parentheses.

- 1. There are many problems in (today) world.
- 2. (Alex) friends visited him last night.
- 3. I don't know (Mrs. Woods) address.
- 4. (Monkeys) hands have thumbs.
- 5. (Ms. Rice) hair is short and straight.
- 6. How long is an (elephant) trunk?
- 7. That store sells (children) books.
- 8. Do you know my (brothers) wives?
- 9. Biographies are the stories of (people)lives.
- 10. Someone stole (Chris) bicycle.

4. คำนำหน้านามที่แสดงปริมาณ (Expressions of Quantity)

คำนำหน้านามในภาษาอังกฤษนอกจาก articles, demonstratives, possessives
ล้ว ยังมีคำนำหน้านามแสดงจำนวนที่เรียกว่า quantifiers ชนิดต่าง ๆ อีกมากมาย
อ่านอนุเฉทต่อไปนี้ โดยสังเกตคำนำหน้านามที่แสดงปริมาณ

On the economy, we've made a little progress, but we still have a great deal more to do, so there are several things I'm proposing. First, I want to raise taxes on the wealthy because few of them are really paying their share. Second, the number of middle class people shouldering an unfair share of the tax burden is far too great. So I'm asking for a tax cut for

the middle class. If I'm successful, most of you in the middle class will be paying to percent less money in income taxes next year, though a few of you in the higher-income brackets might see your taxes rise a little.

ศัพท์ที่ควรรู้เกี่ยวกับความหมาย

economy (n.) = เศรษฐกิจ progress (n.) = ความก้าวหน้า propose (v.) เสนอ the wealthy (n.) พวกคนรวย shouldering (v.) แบกภาระ unfair share (adj. + n.) = ส่วนที่อยุติธรรม = ภาระการจ่ายภาษี tax burden (n.) a tax cut (n.) = การลดภาษี = ประสบความสำเร็จ successful (adj.) income taxes (n.) = ภาษีเงินได้ higher-income brackets = พวกหรือระดับที่ได้รายได้สูง (adj.+n.)

คำนำหน้านามที่แสดงปริมาณบางกลุ่มคำใช้นำหน้าคำนามที่นับได้ บางกลุ่มใช้ นำหน้าคำนามที่นับไม่ได้ และบางกลุ่มคำใช้นำหน้านามได้ทั้ง 2 ประเภท คือ ทั้ง คำนามที่นับได้และนับไม่ได้ คำ quantifier บางคำต้องตามด้วยคำบุรพบท of บางคำ ไม่ต้องมี of และบางคำอาจตามด้วย of หรือไม่มีก็ได้ quantifiers เหล่านี้อยู่หน้าคำ สรรพนามได้

คำนำหน้านามที่มีความหมายแสดงปริมาณ (quantifiers) แบ่งออกเป็น 4 กลุ่ม ดังนี้

กลุ่มที่ 1 -คำบอกปริมาณอยู่หน้าคำบวมที่บับได้ (Countable noun)

1. คำที่บอกปริมาณหน้าคำนามที่นับได้และเป็นเอกพจน์ (Singular

countable nouns)

one apple

every apple

neither apple

each apple

either apple

ตัวอย่าง

- 1. Each problem is unique.
 (แต่ละปัญหามีลักษณะเฉพาะ)
- 2. Neither solution is acceptable. (ไม่มีวิธีการใดที่ได้รับการยอมรับ)
- 3. Either plan seems realistic. (แต่ละแผนดูเป็นจริง)
- 4. Every apple is sweet. (แอปเปิลหวานทุกลูก)
- 2. คำที่บอกปริมาณหน้าคำนามที่นับได้และเป็นพหูพจน์ (Plural countable nouns) บางคำต้องตามด้วย of บางคำไม่มี of บางคำมีหรือไม่มี of ตาม ก็ได้

two apples
แอปเปิล 2 ลูก
both (of) apples
แอปเปิลทั้ง 2 ลูก
certain (of) apples
มีแอปเปิลจำนวนหนึ่งแน่ ๆ
a couple (of) apples
แอปเปิลทั้ง 2 ลูก
few (of) apples
มีแอปเปิลทั้ง 2 ลูก

either of apples

undidaaanlmunto

neither of apples

luidundidaanaanine

Many(of) apples

undidaannune

a great many of apples

undidaanununa

a number of apples

undidaanunun

a few (of) applesseveral (of) applesแอปเปิลมากมายมีแอปเปิลอยู่บ้าง

คำนำหน้านามบอกปริมาณแสดงพหูพจน์เหล่านี้ จะวางหน้าคำนาม พหูพจน์และจะใช้กับคำกริยาพหูพจน์ (ยกเว้น Either of และ Neither of) ตัวอย่าง

1. Either of the plans is unique.

(แต่ละแผน (ของหลาย ๆ แผน) มีลักษณะ

พิเศษเฉพาะ)

2. Both (of) apples are rotten.

(แอปเปิลเสียหมดแล้วทั้ง 2 ลูก)

3. I have got a few friends.

(ฉันมีเพื่อนอยู่บ้าง)

4. A number of teachers are attending the meeting.

(ครูมาเข้าร่วมประชุมมากมาย)

5. A great many (of) students are registering for EN 101.

(นักศึกษาจำนวนมากกำลังลงทะเบียนเรียน

วิชา EN 101)

6. Certain (of the) policies are ridiculous.

(นโยบายบางเรื่องน่าขัน)

6. I have a couple of suggestions for

(ฉันมีคำแนะนำให้คุณ 2 เรื่อง)

7. Ann made several financial miscalculations.

(แอนคำนวณเรื่องเงินผิดหลายเรื่อง)

3. คำนำหน้านามบอกปริมาณต่อไปนี้จะอยู่หน้าคำนามที่นับไม่ได้ (Uncountable noun)

a bit of sugar

little (of) sugar

a great deal of sugar

a little (of) sugar

less sugar

much (of) sugar

ตัวอย่าง

You.

1. Less sugar is needed.

(ขอน้ำตาลน้อยหน่อย)

2. We had a bit of luck on our trip.

(เรามีโชคดีอยู่นิดหน่อยในการเดินทางครั้งนี้)

EN 101

99

- 3. I have a little money to spend. (ฉันเหลือเงินใช้อยู่เล็กน้อย)
- 4. We shouldn't use much of our (เราไม่ควรใช้รายได้มากนักในตอนนี้) income at present.

4. คำนำหน้านามบอกปริมาณต่อไปนี้จะอยู่หน้าคำนามที่นับไม่ได้ (Uncountable noun) หรือคำนามที่นับได้และเป็นพหูพจน์ (Plural countable nouns)

(ข้าวทั้งหมด แอปเปิลทั้งหมด) all (of) rice, all (of) apples (ข้าวจำนวนมาก แอปเปิลจำนวนมาก) a lot of rice, a lot of apples (ข้าวจำนวนมาก แอปเปิลจำนวนมาก) lots of rice, lots of apples (ข้าวแบบไหนก็ได้ แอปเปิลลูกไหนก็ได้) any rice, any apples (มีข้าวพอ มีแอปเปิลพอ) enough rice, enough apples (ไม่มีข้าวเลย ไม่มีแอปเปิลเลย) no rice, no apples none of the rice, none of the apples (ไม่มีข้าวเลย ไม่มีแอปเปิลเลย) (ข้าวมากอีกหน่อย แอปเปิลมากอีกหน่อย) more rice, more apples (ข้าวส่วนใหญ่ แอปเปิลส่วนใหญ่) most (of) rice, most (of) apples (มีข้าวเยอะแยะ มีแอปเปิลมากมาย) plenty of rice, plenty of apples (ข้าวบางชนิด แอปเปิลบางลูก) some rice, some apples

ตัวอย่าง

- 1. Harris has a lot of assignments. (แฮริสมีการบ้านมาก)
- 2. We ate all (of) the food.
 (เรารับประทานอาหารทั้งหมด)
- 3. I have no time for you.
 (ฉันไม่มีเวลาให้คุณ)
- Most of my debts have been paid.
 (หนี้ส่วนใหญ่ถูกจ่ายไปแล้ว)
- None of the bills have been paid.
 (ยังไม่ได้ชำระเงินเลย)

- 6. I have enough friends but I don't have enough money.
 (ฉันมีเพื่อนมากพอ แต่มีเงินไม่พอ)
- 7. We need some advice. (เราต้องการคำแนะนำ)
- 8. The country needs some honest politicians. (ประเทศชาติต้องการนักการเมืองที่ชื่อสัตย์)
- 9. Did you save any money?

 (คุณเก็บเงินไว้บ้างหรือเปล่า)
- 10. We don't need any change. (เราไม่ต้องการความเปลี่ยนแปลง)

ชื่อควรจำเกี่ยวกับการใช้คำนำหน้านามแสดงปริมาณ (Quantifiers)

1. quantifiers บางคำที่มี of จะใส่ of เมื่อมีการเน้นคำนามนั้น ๆ

All of the students passed the exam.

(นักศึกษาสอบได้ทุกคน)

การใช้ All of นี้ชาวอเมริกันจะนิยมใช้ of มากกว่าชาวอังกฤษ

None of them can answer these questions.

(ไม่มีใครสามารถตอบคำถามได้สักคน)

ถ้าไม่ได้หมายถึงกลุ่มคน สิ่งใด โดยเฉพาะ เป็นการให้ความหมายกว้าง ๆ จะ ไม่มี *of*

Few students like exams.

(มีนักศึกษาเป็นส่วนน้อยที่ชอบการสอบ)

ไม่ได้หมายความถึงกลุ่มใดโดยเฉพาะ

Most books are interesting.

(หนังสือส่วนใหญ่น่าสนใจ) ไม่ได้หมายถึงหนังสือประเภทใด

2. ประโยคบอกเล่าเฉพาะในภาษาพูดจะนิยมใช้ a lot of มากกว่า much และ many ซึ่งมีความหมายคล้ายกัน แต่ many และ much จะนิยมใช้ในประโยคคำถามและ

ปฏิเสธ และในภาษาเขียนที่ค่อนข้างเป็นทางการมากกว่า และ many อยู่หน้า คำนามนับได้ พหูพจน์ และ much นำหน้าคำนามที่นับไม่ได้ อาทิ

Do you have many friends?

(คุณมีเพื่อนมากไหม)

Somehai doesn't have many friends in America, but he has a lot of friends in Bangkok.

(ที่สหรัฐอเมริกา สมชายมีเพื่อนไม่กี่คน แต่เขาเป็นคนมีเพื่อนมากที่ กรุงเทพฯ)

Do you drink much tea? (คุณดื่มน้ำชามากไหม)

I like reading. I've got a lot of books.

(ฉันชอบอ่านหนังสือ ฉันมีหนังสือมากมาย)

- 3. some และ any มีวิธีใช้ดังนี้
 - 3.1 ในประโยคคำถาม ใช้ some หรือ any ก็ได้ อาทิ

Do you need some (any) help?

(คุณต้องการความช่วยเหลือบ้างไหม)

Does Tom have any (some) debts?

(ทอมมีหนี้สินบ้างไหม)

3.2 ในประโยคบอกเล่า ใช้ some หน้าคำนามทั้งคำนามนับได้พหูพจน์ (Plural countable noun) และหน้าคำนามที่นับไม่ได้ (Uncountable noun) อาทิ

I'm going to buy some eggs.

(ฉันจะไปซื้อไข่)

There is some ice in the fridge.

(มีน้ำแข็งในดู้เย็น)

3.3 ในประโยคปฏิเสธ ใช้ any หน้าคำนามนับได้พหูพจน์ และหน้าคำนามที่นับ ไม่ได้ อาทิ

I'm not going to buy any eggs.
(ฉันจะไม่ไปชื้อไข่)

There isn't any ice in the fridge. (ไม่มีน้ำแข็งในดู้เย็น)

3.4 ใช้ any ในประโยคบอกเล่าเพื่อบอกความหมายที่ไม่เฉพาะเจาะจงของ คำนาม และ any ในประโยคบอกเล่าจะไม่เป็น quantifiers อาทิ

Any native-born citizen can become president. (ใครก็ตามที่เป็นคนที่เกิดที่นี่ก็เป็นประธานาธิบดีได้)

3.5 วลี any words, any ice, some mistake, some coffee คำ any เป็น quantifiers ทำหน้าที่ขยายคำนาม แต่ anything, anyone, anybody, someone, somebody เป็นคำสรรพนาม อาทิ

She didn't say any words. → (quantifier)
(เธอไม่ได้พูดสักคำ)
She didn't say anything. → (pronoun)
(เธอไม่ได้พูดอะไรเลย)
They made some mistakes. → (quantifier)
(พวกเขาทำผิด)
They said something. → (pronoun)
(พวกเขาได้พูดบางสิ่งบางอย่าง)

Any one of the candidates would make a good president.

→ (quantifier)
(ผู้สมัครคนใดคนหนึ่งจะเป็นประธานาธิบดีที่ดีได้)

I don't see anyone. → (pronoun)
(ฉันไม่เห็นใครเลย)

- 4. a few, few และ a little, little มีวิธีใช้ดังนี้
- 4.1 a few และ a little มีความหมายในเชิงบวก (positive idea) คำนำหน้า นาม 2 คำนี้ มีความหมายบอกปริมาณที่มีอยู่บ้าง (ไม่น้อย)
 - 4.1.1 ใช้ a few หน้าคำนามนับได้พหูพจน์ อาทิ

Mary has a few friends.

(แมรีมีเพื่อนอยู่บ้าง)

I've paid a few of my bills.

(ฉันได้จ่ายเงินไปบ้างแล้วล่ะ)

4.1.2 ใช้ a little น้ำหน้าคำนามที่นับไม่ได้ อาทิ

I'm very happy. I've been able to save a little money this month.

(ฉันมีความสุขมาก เดือนนี้ฉันสามารถประหยัดเงินได้บ้าง)

I speak a little Spanish.

(ฉันพูดภาษาสเปนได้บ้าง)

- 4.2 few และ little ให้ความหมายเชิงลบ (negative idea) คำนำหน้านาม 2 คำนี้ ให้ความหมายว่า มีน้อย เหลืออยู่น้อย เกือบหมดแล้ว
 - 4.2.1 ใช้ few หน้าคำนามนับได้พหูพจน์ อาทิ

I feel sorry for her. She has few friends.

(ฉันรู้สึกเสียใจกับเธอ เธอมีเพื่อนน้อยไป)

There were few people in the park. It was nearly empty.

(มีคนน้อยมากในสวนสาธารณะ เกือบจะไม่มีคนเลย)

4.2.2 ใช้ little หน้าคำนามที่นับไม่ได้ อาทิ

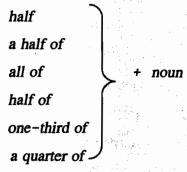
They have little money. They are very poor.

(พวกเขามีเงินน้อยมาก พวกเขาจนจริง ๆ)

There was little food in the fridge. It was nearly empty. (มีอาหารน้อยมากในตู้เย็น เกือบจะไม่มีอะไรเลย)

5. คำนำหน้านามแสดงปริมาณ some of, any of, most of, none of, half of, 50 percent of, two thirds of, three fourths of อาจจะตามมาด้วยคำนามนับไม่ได้ หรือคำนามที่นับได้พหูพจน์ ดังนั้น คำกริยาที่ใช้จึงต้องให้สอดคล้องกับคำนามที่ ตามหลัง of อาทิ

- Some of the milk has spoiled. (milk uncountable noun)
 (นมบางกล่องเสีย)
- 2) Some of my friends are actors. (friends plural uncountable noun) (เพื่อนของฉันบางคนเป็นนักแสดง)
- None of the money was stolen. (money uncountable noun)
 (เงินไม่ถูกชโมยเลย)
- 4) None of the sisters are going abroad. (sisters plural countable noun) (น้องสาวไม่ได้ไปต่างประเทศสักคน)
- 5) Two thirds of the cake has been eaten. (cake uncountable noun)
 (2 ใน 3 ของขนมเค้กถูกกินไปแล้ว)
- 6) Three-fourths of the students are boys. (students- plural countable noun)(3 ใน 4 ของนักศึกษาเป็นผู้ชาย)
- 6. ถ้า quantifier บอกปริมาณที่เป็นเศษส่วน เป็นร้อยละ (percent) เป็นครึ่ง อาทิ



คำนามอาจเป็น singular countable noun, plural countable noun หรือ uncountable noun และ quantifiers เหล่านี้อาจเป็นได้ทั้งเอกพจน์และพหูพจน์ ขึ้นอยู่
กับความหมายในแต่ละประโยค ถ้ามีความหมายเป็น 1 หน่วย ก็จะเป็นเอกพจน์ แต่ถ้า
ไม่ใช่หน่วย แต่เป็นแต่ละอัน แต่ละคน แต่ละสิ่ง ก็จะเป็นพหูพจน์
ตัวอย่าง ความหมายเป็นหน่วยเดียว (unit)

One-third of the profits is not enough to cover our expense.
(1 ใน 3 ของกำไร ไม่พอกับค่าใช้จ่ายของเรา)

One-half of their total salaries is \$50,000.

(ครึ่งหนึ่งของเงินเดือนทั้งหมดของพวกเขา คือ 5 หมื่นดอลลาร์)

Ten percent of our assets is to be sold.

(10 เปอร์เซ็นต์ของสินทรัพย์ต้องถูกขาย)

ตัวอย่าง ความหมายเป็นส่วน ๆ

Half of the people are in favor of the plan.
(คนจำนวนครึ่งหนึ่งชอบแผนนี้)
The other 30 percent are undecided.
(คนอีก 30 เปอร์เซ็นต์ไม่ตัดสินใจ)

7. การใช้ either of + plural noun และ neither of + plural noun ถ้าเป็นภาษาเขียน หรือภาษาพูดที่เป็นพิธีการ จะแสดงความเป็นเอกพจน์ และจะใช้กับ singular verb แต่ในภาษาพูดทั่ว ๆ ไป เจ้าของภาษาอังกฤษบางคนอาจใช้เป็นพหูพจน์ และใช้กับ คำกริยาพหูพจน์ได้

ตัวอย่าง

Neither of the solutions is acceptable. → (ภาษาเขียนและภาษาพูดที่เป็นทางการ) (ไม่มีวิธีการใดเป็นที่ยอมรับ)

Neither of the solutions are acceptable. → (ภาษาพูดโดยทั่ว ๆ ไป) (ไม่มีวิธีการใดเป็นที่ยอมรับ)

แบบฝึกหัดท้ายบท การใช้ Quantifiers

Exercise 9 Put in some or any.

1.	They didn't make mistakes.
2.	There are beautiful flowers in the garden.
3.	I haven't got bread, so I'm going out to buy
4.	I went to buy milk but they didn't have in the shop.
5.	I'm thirsty. Can I havewater, please?
6.	Can I have milk in my coffee, please?
7.	I want to wash my hair. Is there shampoo?
8.	Have you got brothers or sisters?
9.	Would you like tea? 'Yes, please.'
10.	Jim and Liz haven't got children.
Exe	rcise 10 Put in little / a little / few or a few.
1.	Can I have milk in my coffee, please?
2.	I'm sad and lonely. I've got friends.
3.	We must hurry. We've got time.
4.	It's a small restaurant. There are tables.
5.	He is not well-known people have heard of him.
6.	Last night I went to a restaurant with friends.

7.

9.	I'm going out for a walk. I need fresh air.
10.	I live in a very small village. There is a church, a shop and houses
١.	-That's all.
Exe	rcise 11 Put in much, many, a lot of or lots of.
1.	Isn't there milk in the fridge?
2.	I drink coffee.
3.	How money have you got?
4.	He hasn't got friends.
5.	We like movies. So we go to the cinema
6.	They didn't ask me questions.
7.	We're still spending money on things we don't really need.
8.	I haven't visited cities in the United States.
9.	There aren't hotels in my hometown.
10.	I can't go with you because I have too work to do.
Exe	rcise 12 a. Use a, an or the to complete the sentence.
• •	b. Fill in the blank, choosing from the alternative given.
	You will ask how I intend to make up a lost
	revenue. b problem with c national income
• .	tax is that there are (much, many) 1 loopholes in
	d people
	to avoid paying (some, any) 3 taxes at all. My addi-
	tional plan is to replace elost revenue with f
	national sales tax, which is fairer because it applies to (all, some)
	4 people equally. Third we have (no, any) 5

The TV service is not very good. There are good programs.

8.

108 EN 101

money to finance health-care reform, and we've made (little, a
little) 6 progress in reducing pollution and meeting
clear-air standards. Therefore, I am linking g two
problems and asking for h fifty-cent-a-gallon tax
on gasoline. That should encourage (a great deal, a great many)
7 more people to use mass transit, and with (the
amount of, the number of) 8 additional revenue that
we will take in, we will be able to finance our new health-care
program and help isame
time :

The unexpected always happens. (เรื่องที่ไม่คาดฟันละเกิดขึ้นได้เอมอ)

109